北空知しんきんディスクロージャー2025

KITASORACHI SHINKINBANK REPORT2025

SEPT.30

もっと笑顔を、もっと感動を

北空知信用金庫

半期ディスクロージャー誌の発行にあたって

皆様には、平素より格別のご支援とご愛顧を賜り厚くお礼申し上げます。
今般、令和7年9月期の決算状況につきましてご報告いたします。
業績としましては、譲渡性預金を含む預金残高159,792百万円(前年同月比2,122百万円、1.34%の増加)、貸出金残高87,873百万円(前年同月比3,510百万円、4.16%の増加)となり、収益につきましては当期純利益353百万円(前年同月比75百万円、27.39%の増益)となりました。
自己資本比率につきましては12.37%(前年同月比2.15%の増加)となっております。
金融環境、地域経済とも厳しい状況が続いておりますが、当金庫は地域金融機関として、経営の健全性、透明性の確保を基本にその社会的使命を果たし、会員をはじめとする地域の中小企業や住民の方々から高い信頼をいただくよう役職員一丸となって努めてまいります。
今後ともなお一層のご支援とご愛顧を賜りますようお願い申し上げます。

(注) 1. 半期開示情報については、監査法人による監査を受けておりません。
2. 半期開示情報については、当金庫の任意の情報として開示しております。

北空知信用金庫と地域社会　～この街と生きていく～

当金庫の地域経済活性化への取組みについて

当金庫は、本店を深川市に置き、北空知地域を中心に、旭川市、滝川市、札幌市等周辺の10市13町を事業区域として、地元の中小企業者や住民が会員となって、お互いに助け合い、お互いに発展していくことを共通の理念として運営されている相互扶助型の金融機関です。
地元のお客様からお預かりした大切な資金（預金積金）は、地元で資金を必要とするお客様に融資を行って、事業や生活の繁栄のお手伝いをするとともに、地域社会の一員として地元の中小企業者や住民との強い絆とネットワークを形成し、地域経済の継続的発展に努めております。また、金融機能の提供にとどまらず、文化、環境、教育といった面も視野に入れ、広く地域社会の活性化に積極的に取り組んでおります。

預金に関する事項
（地域からの資金調達の状況）
譲渡性預金含む
159,792百万円
うち北空知地区【112,605百万円】
（地域シェア：67.73%）

貸出金（運用）に関する事項
（地域への資金供給の状況）
87,873百万円
うち北空知地区【25,647百万円】
（地域シェア：54.59%）

お客様 会　員
〈預金積金〉〈出資金〉
● 会員数：8,983人
● 出資金：375百万円
● 預貸率：54.99%

北空知信用金庫
常勤役職員数：81人
店舗数：14店
〈貸出金〉〈支援サービス〉

その他運用に関する事項
（貸出金を除く）
74,678百万円

取引先への支援等
（地域とのつながり）
異業種交流会アクセス・信和会・年金友の会

今期仮決算に関する事項
〈業務純益〉504百万円　〈経常利益〉490百万円　〈当期純利益〉353百万円

※計数は、令和7年9月末現在

地域貢献活動内容

◇第23回献血運動の実施
実施日：令和7年6月19日（木）
※「信用金庫の日（6月15日）」の取組としてチラシ等により献血へのご協力を呼びかけ、地域のお客様・役職員の計22名が献血に協力いたしました。

◇第10回きたしんパークゴルフ大会の実施
実施日：令和7年7月4日（金）
場　所：深川市リバーサイド
パークゴルフ場
※当金庫にて年金を受給いただいているお客様相互の親睦交流を深めることを目的に開催し、70名に参加いただきました。

◇第9回北空知しんきん杯バドミントン大会の実施
実施日：令和7年6月29日（日）
場　所：深川市総合体育館
※地域の皆様の健康促進と親睦を目的に開催し、13チーム81名に参加いただきました。

◇沼田町夜高あんどん祭りへの屋台出店
実施日：令和7年8月22日（金）・23日（土）
※宮崎県宮崎第一信用金庫から５名の役職員が来道し、業務提携の一環として、宮崎県の特産品をＰＲ。屋台では芋焼酎・炭火地鶏焼き・日向夏ドリンク等を販売しました。

◇駅マルシェ2025（道北地域連携）への協力
実施日：令和7年9月13日（土）・14日（日）・15日（月・祝）
※地域の豊かな商品の情報を発信するため、深川・沼田・北竜より５店の参加をいただきました。

◇中小企業景気動向調査の定期発行
発行月：令和7年4月発行（第107回：令和7年1月～令和7年3月期）
令和7年7月発行（第108回：令和7年4月～令和7年6月期）
令和7年10月発行（第109回：令和7年7月～令和7年9月期）
※地域中小企業にアンケートのご協力をいただき、四半期毎に地域経済の景気動向（業況・見通し等）を取りまとめた「きたしんビジネスレーダー」を発行。

預金・貸出金の状況

（単位:百万円）

	令和7年9月末	令和7年3月末	令和6年9月末
預金	159,792	150,940	157,669
貸出金	87,873	84,927	84,362

（注）預金には譲渡性預金を含んでおります。

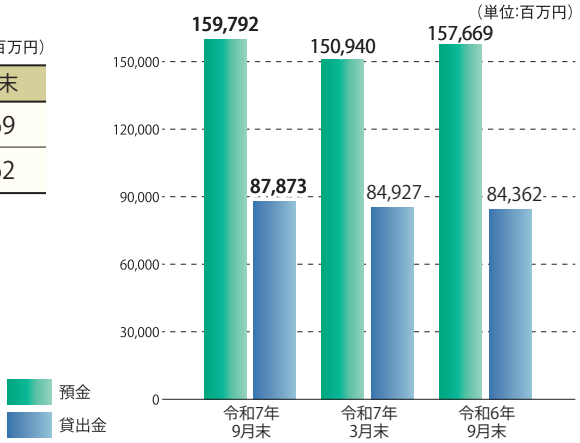

貸出金の内訳

（単位:百万円）

業種区分	令和7年9月末	令和7年3月末	令和6年9月末
製造業	1,157	1,156	1,071
農業、林業	1,014	815	962
漁業	—	—	—
鉱業、採石業、砂利採取業	120	125	131
建設業	5,199	5,166	4,392
電気・ガス・熱供給・水道業	28	28	22
情報通信業	107	89	94
運輸業、郵便業	702	737	778
卸売業、小売業	7,171	5,928	7,173
金融業、保険業	2,168	2,240	2,372
不動産業	41,296	38,725	38,940
物品賃貸業	521	612	497
学術研究、専門・技術サービス業	417	539	431
宿泊業	130	139	98
飲食業	2,558	2,655	2,679
生活関連サービス業、娯楽業	451	456	476
教育、学習支援業	1	2	7
医療、福祉	3,128	3,118	3,096
その他のサービス	3,116	3,230	2,712
小計	69,291	65,768	65,938
地方公共団体	6,709	7,392	6,894
個人	11,872	11,766	11,530
合計	87,873	84,927	84,362

（注）業種別区分は日本標準産業分類に準じて記載しております。

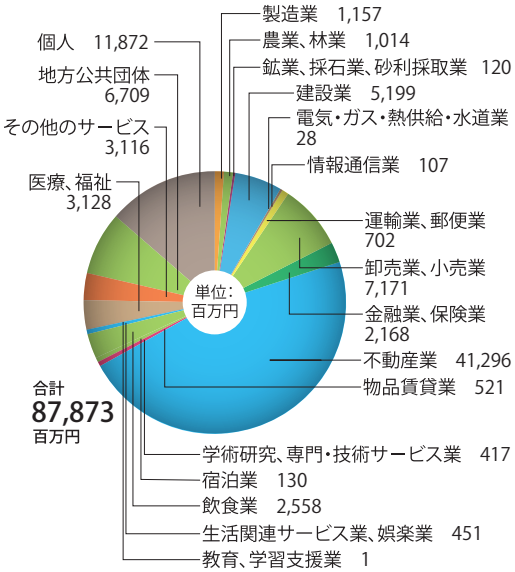

（単位:百万円）

- 事業者　69,291
  - 設備資金　46,055
  - 運転資金　23,235
- 個　人　11,872
  - 住宅ローン等　9,997
  - 消費者ローン　1,874
- 地公体　6,709

損益の状況

（単位:百万円）

	令和7年9月末	令和7年3月末	令和6年9月末
業務純益	504	623	384
経常利益	490	467	392
当期純利益	353	315	277

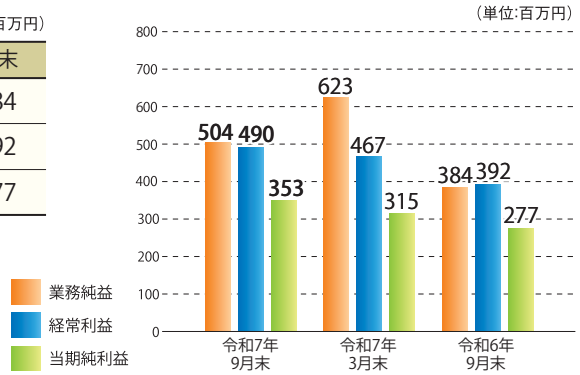

信用金庫法開示債権及び金融再生法開示債権の保全・引当状況（令和7年9月30日現在）

自己査定結果について、信用金庫法並びに金融再生法に基づく基準で開示しております。

（単位:百万円、%）

区分		開示残高 (a)	保全額 (b)	担保・保証等による回収見込額 (c)	貸倒引当金 (d)	保全率 (b)／(a)	引当率 (d)／(a−c)
破産更生債権及びこれらに準ずる債権	令和7年3月期	351	351	151	200	100.00%	100.00%
	令和7年9月期	**703**	**703**	**243**	**459**	**100.00%**	**100.00%**
危険債権	令和7年3月期	1,277	1,247	635	611	97.64%	95.30%
	令和7年9月期	**949**	**920**	**552**	**368**	**96.99%**	**92.81%**
要管理債権	令和7年3月期	47	46	25	21	98.53%	96.88%
	令和7年9月期	**46**	**46**	**25**	**21**	**99.67%**	**99.29%**
三月以上延滞債権	令和7年3月期	0	0	0	0	0.00%	0.00%
	令和7年9月期	**0**	**0**	**0**	**0**	**0.00%**	**0.00%**
貸出条件緩和債権	令和7年3月期	47	46	25	21	98.53%	96.88%
	令和7年9月期	**46**	**46**	**25**	**21**	**99.67%**	**99.29%**
小計(A)	令和7年3月期	1,676	1,645	812	833	98.16%	96.43%
	令和7年9月期	**1,699**	**1,670**	**821**	**849**	**98.31%**	**96.73%**
正常債権(B)	令和7年3月期	83,483					
	令和7年9月期	**86,668**					
総与信残高 (A)+(B)	令和7年3月期	85,160					
	令和7年9月期	**88,367**					

（注）1.「破産更生債権及びこれらに準ずる債権」とは、破産手続開始、更生手続開始、再生手続開始の申立て等の事由により経営破綻に陥っている債務者に対する債権及びこれらに準ずる債権です。
2.「危険債権」とは、債務者が経営破綻の状態には至っていないが、財政状態及び経営成績が悪化し、契約に従った債権の元本の回収及び利息の受取りができない可能性の高い債権で、「破産更生債権及びこれらに準ずる債権」に該当しない債権です。
3.「要管理債権」とは、信用金庫法上の「三月以上延滞債権」及び「貸出条件緩和債権」に該当する貸出金の合計額です。
4.「三月以上延滞債権」とは、元本又は利息の支払が約定支払日の翌日から三月以上遅延している貸出金で、「破産更生債権及びこれらに準ずる債権」及び「危険債権」に該当しない貸出金です。
5.「貸出条件緩和債権」とは、債務者の経営再建等を図ることを目的として、金利の減免、利息の支払猶予、元本の返済猶予、債権放棄その他の債務者に有利となる取決めを行った貸出金で、「破産更生債権及びこれらに準ずる債権」「危険債権」「三月以上延滞債権」に該当しない貸出金です。
6.「正常債権（B）」とは、債務者の財政状態及び経営成績に特に問題がない債権であり、「破産更生債権及びこれらに準ずる債権」、「危険債権」、「要管理債権」以外の債権です。
7.「担保・保証等による回収見込額」（c）は、自己査定に基づいて計算した担保の処分可能見込額及び保証による回収が可能と認められる額の合計額です。
8.「貸倒引当金」（d）には、正常債権に対する一般貸倒引当金を除いて計上しております。
9.「破産更生債権及びこれらに準ずる債権」、「危険債権」及び「正常債権」が対象となる債権は、貸借対照表の「有価証券」中の社債（その元本の償還及び利息の支払の全部又は一部について保証しているものであって、当該社債の発行が有価証券の私募（金融商品取引法第2条第3項）によるものに限る。）、貸出金、外国為替、「その他資産」中の未収利息及び仮払金並びに債務保証見返の各勘定に計上されるもの並びに注記されている有価証券の貸付を行っている場合のその有価証券（使用貸借又は賃貸借契約によるものに限る。）です。

有価証券の時価情報

満期保有目的の債券

（単位:百万円）

区分		令和7年9月期 貸借対照表計上額	令和7年9月期 時価	令和7年9月期 差額	令和7年3月期 貸借対照表計上額	令和7年3月期 時価	令和7年3月期 差額
時価が貸借対照表計上額を超えるもの	国債	989	1,037	47	989	1,052	63
	地方債	−	−	−	−	−	−
	社債	−	−	−	−	−	−
	その他	1,000	1,051	51	500	532	32
	小計	1,989	2,089	99	1,489	1,585	95
時価が貸借対照表計上額を超えないもの	国債	3,133	2,953	△179	3,135	3,003	△131
	地方債	1,700	1,635	△64	1,100	1,052	△47
	社債	100	98	△1	100	98	△1
	その他	4,600	3,928	△671	5,100	4,482	△617
	小計	9,533	8,615	△917	9,435	8,637	△798
合計		11,523	10,705	△817	10,924	10,222	△702

（注）1.時価は、期末日における市場価格等に基づいております。
2.上記の「その他」は、外国証券及び投資信託等です。
3.市場価格のない株式等及び組合出資金は本表に含めておりません。

時価を把握することが極めて困難と認められる有価証券

（単位:百万円）

	令和7年9月期	令和7年3月期
満期保有目的の債券	−	−
子会社・子法人等株式	10	10
その他有価証券	3	3
非上場株式	3	3

その他有価証券

（単位:百万円）

区分			令和7年9月期 貸借対照表計上額	令和7年9月期 取得原価	令和7年9月期 差額	令和7年3月期 貸借対照表計上額	令和7年3月期 取得原価	令和7年3月期 差額
貸借対照表計上額が取得原価を超えるもの	株式		−	−	−	−	−	−
	債券		101	101	0	112	111	0
		国債	−	−	−	−	−	−
		地方債	101	101	0	102	101	0
		社債	−	−	−	10	9	0
	その他		206	200	5	104	100	4
	小計		307	301	5	216	211	4
貸借対照表計上額が取得原価を超えないもの	株式		−	−	−	−	−	−
	債券		26,573	28,596	△2,023	23,807	25,648	△1,841
		国債	13,910	15,451	△1,540	14,053	15,468	△1,414
		地方債	6,483	6,846	△362	7,423	7,769	△346
		社債	6,179	6,299	△120	2,329	2,409	△80
	その他		3,496	4,098	△601	3,460	4,100	△639
	小計		30,069	32,694	△2,624	27,267	29,748	△2,481
合計			30,377	32,996	△2,619	27,483	29,960	△2,476

（注）1.貸借対照表計上額は、期末日における市場価格等に基づいております。
2.上記の「その他」は、外国証券及び投資信託等です。
3.市場価格のない株式等及び組合出資金は本表に含めておりません。

自己資本比率の状況

（単位:百万円）

項　目	令和7年9月末	令和7年3月末	令和6年9月末
自　己　資　本　の　額	7,544	7,194	7,178
コア資本に係る基礎項目の額	7,805	7,450	7,433
普通出資又は非累積的永久優先出資に係る会員勘定の額	7,677	7,324	7,299
コア資本に係る基礎項目の額に算入される引当金の額	128	125	133
コア資本に係る調整項目の額	260	255	254
リスク・アセット等の額の合計額	60,983	56,910	70,232
信用リスク・アセットの額の合計額	57,959	53,886	66,879
マーケット・リスク相当額の合計額を8%で除して得た額	—	—	—
オペレーショナル・リスク相当額の合計額を8%で除して得た額	3,024	3,024	3,352
自　己　資　本　比　率	12.37%	12.64%	10.22%

総　所　要　自　己　資　本　額	2,439	2,276	2,809
信用リスクに対する所要自己資本の額	2,318	2,155	2,675
オペレーショナル・リスクに対する所要自己資本の額	120	120	134

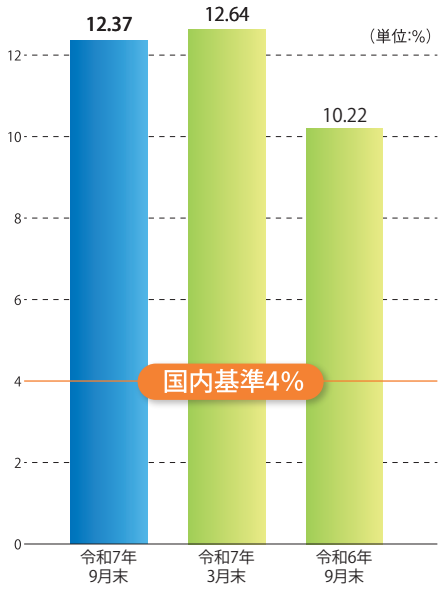

自己資本比率算出のための引当金等の計算については以下の方法により算出しています。
1．一般貸倒引当金は前期末予想損失率を使用し債権残高は9月末基準日の自己査定による債務者区分毎の残高としております。
2．個別貸倒引当金は9月末基準日の自己査定による債務者区分(破綻先・実質破綻先・破綻懸念先) により個別に計算しております。
　・信用部分の計算は担保及び保証等による調整を行っております。
3．その他の引当金については本決算に準じた処理とし、9月末時点で算出した必要額を引当てております。

(注) 自己資本比率の算出方法を定めた「信用金庫法第89条1項において準用する銀行法第14条の2の規定に基づき、信用金庫及び信用金庫連合会がその保有する資産等に照らし自己資本の充実の状況が適当であるかどうかを判断するための基準(平成18年金融庁告示第21号)」に基づき算出しております。
なお、当金庫は国内基準を採用しております。

業務純益、実質業務純益、コア業務純益及びコア業務純益（投資信託解約損益を除く。）

（単位:千円）

	令和7年9月	令和7年3月	令和6年9月
業　務　純　益	504,065	623,780	384,985
実　質　業　務　純　益	506,431	622,998	384,985
コ　ア　業　務　純　益	523,124	810,364	385,121
コ　ア　業　務　純　益（投資信託解約損益を除く）	523,124	810,364	385,121

(注)
1．業務純益＝業務収益－（業務費用－金銭の信託運用見合費用）
　業務費用には、例えば人件費のうちの役員賞与等のような臨時的な経費等を含まないこととしています。
　また、貸倒引当金繰入額が全体として繰入超過の場合、一般貸倒引当金繰入額（または取崩額）を含みます。
2．実質業務純益＝業務純益＋一般貸倒引当金繰入額
　実質業務純益は、業務純益から、一般貸倒引当金繰入額の影響を除いたものです。
3．コア業務純益=実質業務純益－国債等債券損益
　国債等債券損益は、国債等債券売却益、国債等債券償還益、国債等債券売却損、国債等債券償還損、国債等債券償却を通算した損益です。

ネットワークのご案内

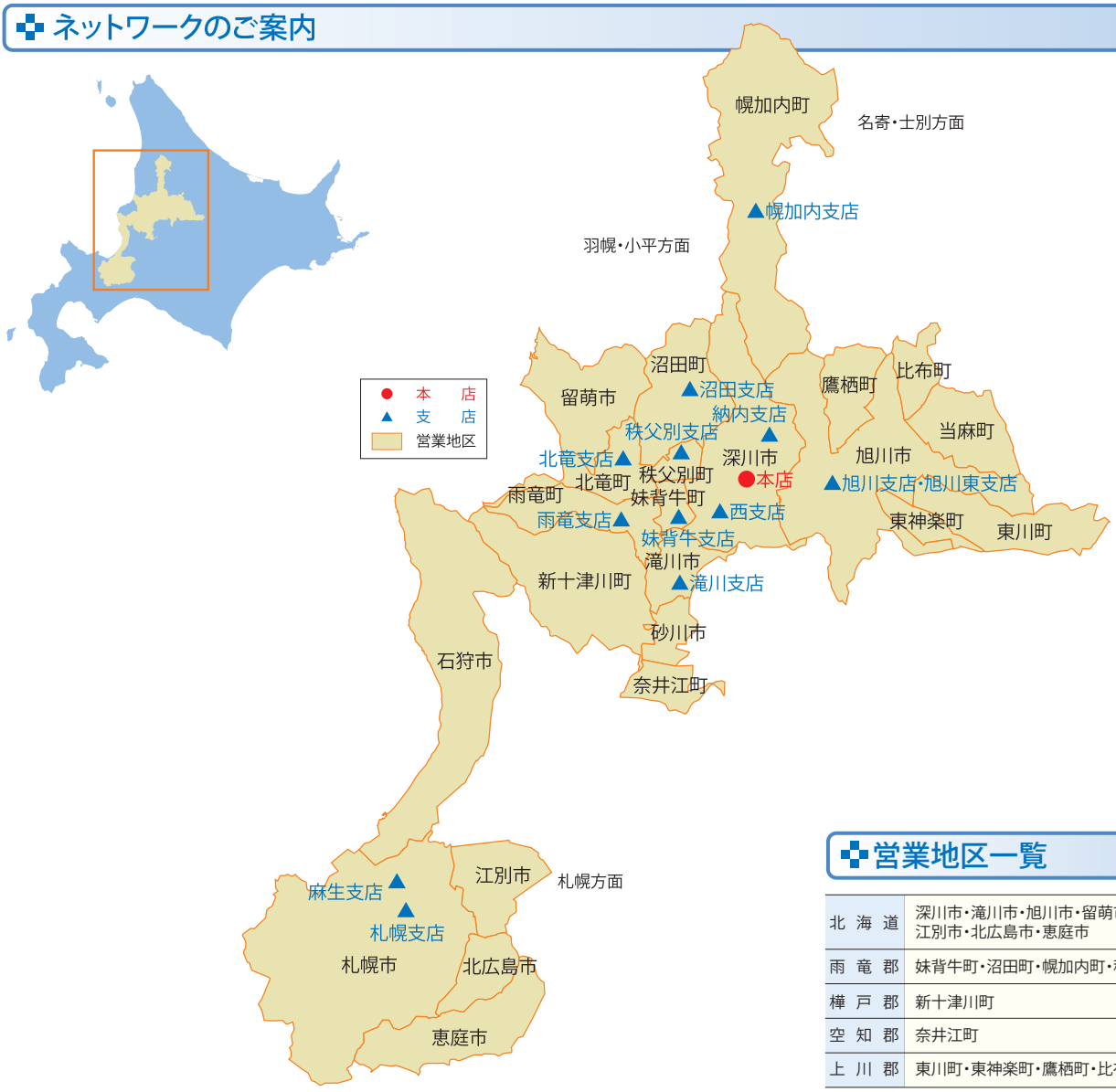

営業地区一覧

北海道	深川市・滝川市・旭川市・留萌市・砂川市・札幌市・石狩市・江別市・北広島市・恵庭市
雨竜郡	妹背牛町・沼田町・幌加内町・秩父別町・北竜町・雨竜町
樺戸郡	新十津川町
空知郡	奈井江町
上川郡	東川町・東神楽町・鷹栖町・比布町・当麻町

店舗一覧およびATM設置状況

名称	郵便番号	所在地	電話番号	ATM稼働時間		設置台数	両替機
本店	074-8686	深川市４条8番16号	☎0164-22-1212	平日 土日祝※2	8:00-20:00 8:00-18:00	3台	9:00-15:00 —
妹背牛支店※1	079-0500	雨竜郡妹背牛町字妹背牛382番地の8	☎0164-32-2401	平日	9:00-18:00	1台	—
沼田支店※1	078-2202	雨竜郡沼田町南1条2丁目5番3号	☎0164-35-2525	平日	9:00-18:00	1台	—
納内支店※4	078-0151	深川市納内町３丁目2番17号	☎0164-24-2005	平日	9:00-17:00	1台	—
幌加内支店※1	074-0411	雨竜郡幌加内町字幌加内4699番地 幌加内町役場内	☎0165-35-2054	平日	9:00-17:30	1台	—
秩父別支店※1	078-2100	雨竜郡秩父別町1875番地の9　※5	☎0164-33-2121	平日	9:00-17:00	1台	—
雨竜支店※1	078-2600	雨竜郡雨竜町字フシコウリウ104番地	☎0125-77-2311	平日	9:00-17:30	1台	—
北竜支店※1	078-2512	雨竜郡北竜町字和6番地の1	☎0164-34-2540	平日	9:00-17:30	1台	—
旭川支店※1	070-8004	旭川市神楽4条4丁目2番14号	☎0166-60-3511	平日	9:00-18:00	1台	—
滝川支店※1	073-0031	滝川市栄町3丁目5番14号	☎0125-22-3311	平日	9:00-17:30	1台	—
西支店※1	074-0012	深川市西町2番21号	☎0164-22-7126	平日	9:00-17:00	1台	—
旭川東支店※1	070-8004	旭川市神楽4条4丁目2番14号（旭川支店内）	☎0166-60-3511	平日	9:00-18:00	1台	—
札幌支店※1	060-0042	札幌市中央区大通西11丁目4番地 大通藤井ビル2階	☎011-204-7711	平日	9:00-17:30	1台	—
麻生支店※1	001-0037	札幌市北区北37条西4丁目3番12号 藤井ビルN37 1階	☎011-788-6566	平日	9:00-17:30	1台	—

店外ATM

店名	住所	ATM稼働時間		設置台数	サービス内容
四条出張所	深川市4条12番6号 いちご館	平日 土日祝※2	9:00-18:00 9:00-17:00	1台	入金 出金 振込
コープさっぽろふかがわ店出張所	深川市1条6番25号コープさっぽろふかがわ店内	平日 土日祝※2	9:00-18:00 9:00-18:00	1台	
深川第一病院出張所	深川市あけぼの町1番1号 深川第一病院内	平日	9:00-18:00	1台	

共同利用ATM

店名	住所	ATM稼働時間		設置台数	サービス内容
深川市立病院出張所※3	深川市6条6番1号 深川市立病院1階	平日	9:00-17:00	1台	出金 振込

※1 11:30～12:30の間は昼休みのため窓口を閉鎖しておりますが、ATMコーナーはご利用いただけます。
※2 一部お取扱い出来ないお取引があります。
※3 他金融機関との共同運営のため、一部お取扱い出来ないお取引があります。
※4 窓口営業時間は平日9:00～12:00となります。
※5 秩父別支店の住所は令和7年11月10日移転後のものを記載しております。