KITASORACHI SHINKIN BANK

SEPT.30 REPORT 2022

北空知しんきんディスクロージャー2022

この街と生きていく

北空知信用金庫

半期ディスクロージャー誌の発行にあたって

皆様には、平素より格別のご支援とご愛顧を賜り厚くお礼申し上げます。
今般、令和4年9月期の決算状況につきましてご報告いたします。
業績としましては、譲渡性預金を含む預金残高151,346百万円（前年同月比4,018百万円、2.72%の増加）、貸出金残高81,764百万円（前年同月比4,232百万円、5.45%の増加）となり、収益につきましては当期純利益201百万円（前年同月比85百万円、29.66%の減益）となりました。
自己資本比率につきましては9.71%（前年同月比0.26%の減少）となっております。
金融環境、地域経済とも厳しい状況が続いておりますが、当金庫は地域金融機関として、経営の健全性、透明性の確保を基本にその社会的使命を果たし、会員をはじめとする地域の中小企業や住民の方々から高い信頼をいただくよう役職員一丸となって努めてまいります。
今後ともなお一層のご支援とご愛顧を賜りますようお願い申し上げます。

（注）1．半期開示情報については、監査法人による監査を受けておりません。
　　2．半期開示情報については、当金庫の任意の情報として開示しております。

北空知信用金庫と地域社会　～この街と生きていく～

当金庫の地域経済活性化への取組みについて

当金庫は、本店を深川市に置き、北空知地域を中心に、旭川市、滝川市、札幌市等周辺の10市13町を事業区域として、地元の中小企業者や住民が会員となって、お互いに助け合い、お互いに発展していくことを共通の理念として運営されている相互扶助型の金融機関です。
地元のお客様からお預かりした大切な資金（預金積金）は、地元で資金を必要とするお客様に融資を行って、事業や生活の繁栄のお手伝いをするとともに、地域社会の一員として地元の中小企業者や住民との強い絆とネットワークを形成し、地域経済の継続的発展に努めております。
また、金融機能の提供にとどまらず、文化、環境、教育といった面も視野に入れ、広く地域社会の活性化に積極的に取り組んでおります。

預金に関する事項
（地域からの資金調達の状況）
譲渡性預金含む
151,346百万円
うち北空知地区【106,225百万円】
（地域シェア：66.48%）

貸出金（運用）に関する事項
（地域への資金供給の状況）
81,764百万円
うち北空知地区【25,458百万円】
（地域シェア：56.80%）

お客様会員
〈預金積金〉〈出資金〉
●会員数：9,068人
●出資金：370百万円
●預貸率：54.02%

北空知信用金庫
常勤役職員数：90人
店舗数：14店
〈貸出金〉〈支援サービス〉

その他運用に関する事項
（貸出金を除く）
72,227百万円

取引先への支援等
（地域とのつながり）
異業種交流会アクセス・信和会・年金友の会

今期仮決算に関する事項
〈業務純益〉218百万円　〈経常利益〉270百万円　〈当期純利益〉201百万円

※計数は、令和4年9月末現在

地域貢献活動内容

◇第20回献血運動の実施
実施日：令和4年6月2日（木）
参加者：金庫役職員他20名
※「信用金庫の日（6月15日）」の取組として実施し、チラシ等により地域住民への献血運動協力も呼びかけて実施

◇第7回きたしんパークゴルフ大会の実施
実施日：令和4年7月1日（金）
参加者：75名（当金庫年金受給者等）
場　所：深川市リバーサイド
　　パークゴルフ場
※当金庫にて年金を受給頂いているお客様相互の親睦交流を深めることを目的に開催。

◇第6回きたしん杯バドミントン大会の実施
実施日：令和4年6月19日（日）
参加者：55名、8チーム（地域の皆様）
場　所：深川市総合体育館
※地域の皆様の健康と親睦を目的に開催。

◇2022年度Locusフィールドスタディの実施
実施日：令和4年7月20日（水）
参加者：5名（深川西高等学校２年生対象）
場　所：本店２階会議室
※地域の高校生に対しAIを活用してオンライン（ネット）とリアル（職場体験）を融合した職場学習の場を提供することにより、将来的な地元での就職機会を増やすことを目的に開催。

◇年金・ローン相談会の実施
〈令和4年度の開催日〉
本店にて偶数月第３水曜日に開催

◇中小企業景気動向調査の定期発行
発行月：令和4年　4月発行（第95回：令和4年1月～令和4年3月期）
　　令和4年　7月発行（第96回：令和4年4月～令和4年6月期）
　　令和4年11月発行（第97回：令和4年7月～令和4年9月期）
※地域中小企業にアンケートのご協力をいただき、四半期毎に地域経済の景気動向（業況・見通し等）を取りまとめた「きたしんビジネスレーダー」を発行。

預金・貸出金の状況

（単位:百万円）

	令和4年9月末	令和4年3月末	令和3年9月末
預金	151,346	142,448	147,328
貸出金	81,764	79,988	77,531

（注）預金には譲渡性預金を含んでおります。

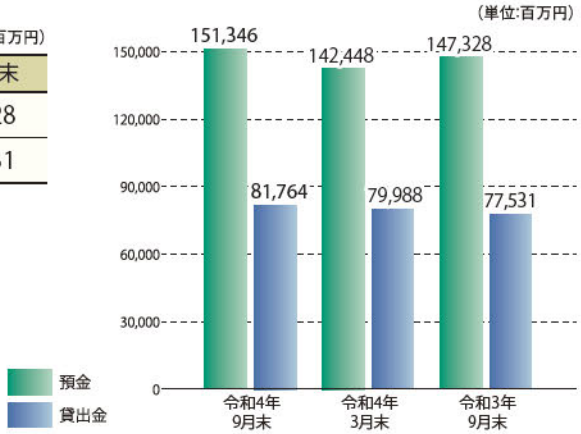

貸出金の内訳

（単位:百万円）

業種区分	令和4年9月末	令和4年3月末	令和3年9月末
製造業	1,238	1,176	1,446
農業、林業	789	684	649
漁業	―	―	―
鉱業、採石業、砂利採取業	129	135	140
建設業	4,152	3,983	3,913
電気・ガス・熱供給・水道業	61	147	133
情報通信業	118	121	122
運輸業、郵便業	822	854	820
卸売業、小売業	7,523	6,863	7,322
金融業、保険業	2,557	2,069	2,240
不動産業	36,313	35,206	32,984
物品賃貸業	305	362	229
学術研究、専門・技術サービス業	377	325	339
宿泊業	114	116	119
飲食業	2,222	2,372	2,109
生活関連サービス業、娯楽業	460	461	507
教育、学習支援業	4	8	8
医療、福祉	2,966	3,005	3,249
その他のサービス	2,646	2,599	2,270
小計	62,804	60,494	58,609
地方公共団体	7,890	8,737	8,439
個人	11,069	10,757	10,482
合計	81,764	79,988	77,531

（注）業種別区分は日本標準産業分類に準じて記載しております。

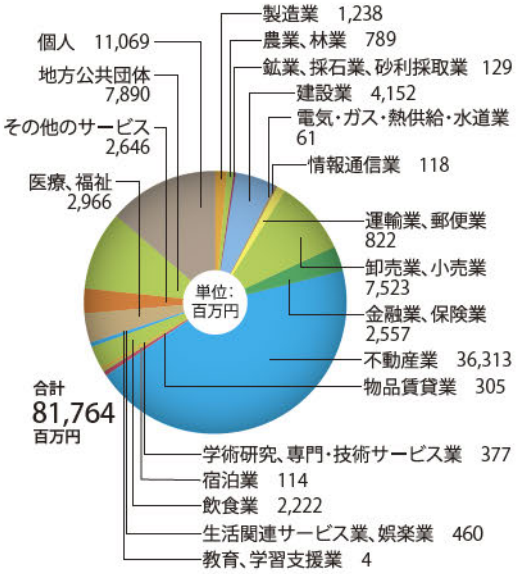

（単位:百万円）

- 事業者　62,804
  - 設備資金　40,873
  - 運転資金　21,931
- 個　人　11,069
  - 住宅ローン　9,442
  - 消費者ローン　1,626
- 地公体　7,890

損益の状況

（単位:百万円）

	令和4年9月末	令和4年3月末	令和3年9月末
業務純益	218	527	283
経常利益	270	557	386
当期純利益	201	394	287

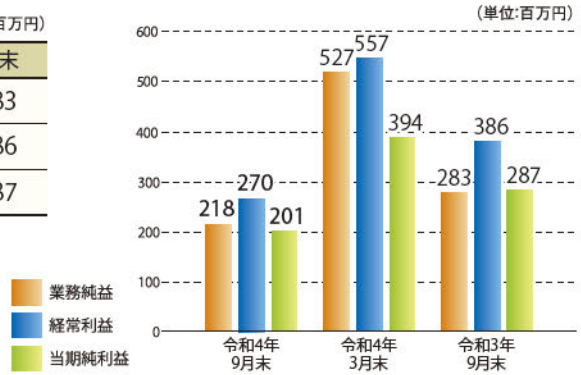

金融再生法開示債権の保全・引当状況 (令和4年9月30日現在)

自己査定結果について、信用金庫法並びに金融再生法に基づく基準で開示しております。
信用金庫法並びに金融再生法による開示では、貸出金以外の債権(債務保証・仮払金・未収利息等)も対象とされています。

(単位:百万円、%)

区分		開示残高 (a)	保全額 (b)	担保・保証等による回収見込額 (c)	貸倒引当金 (d)	保全率 (b)／(a)	引当率 (d)／(a−c)
破産更生債権及びこれらに準ずる債権	令和4年3月期	336	336	123	212	100.00%	100.00%
	令和4年9月期	**259**	**259**	**70**	**189**	**100.00%**	**100.00%**
危険債権	令和4年3月期	872	800	496	303	91.71%	80.75%
	令和4年9月期	**950**	**879**	**569**	**309**	**92.50%**	**81.31%**
要管理債権	令和4年3月期	128	94	44	49	73.21%	59.10%
	令和4年9月期	**128**	**94**	**44**	**49**	**73.21%**	**59.10%**
三月以上延滞債権	令和4年3月期	0	0	0	0	0.00%	0.00%
	令和4年9月期	**0**	**0**	**0**	**0**	**0.00%**	**0.00%**
貸出条件緩和債権	令和4年3月期	128	94	44	49	73.21%	59.10%
	令和4年9月期	**128**	**94**	**44**	**49**	**73.21%**	**59.10%**
小計(A)	令和4年3月期	1,337	1,230	664	565	92.01%	84.12%
	令和4年9月期	**1,339**	**1,233**	**684**	**548**	**92.10%**	**83.85%**
正常債権(B)	令和4年3月期	79,128					
	令和4年9月期	**81,072**					
総与信残高 (A)+(B)	令和4年3月期	80,466					
	令和4年9月期	**82,411**					

(注) 1.「破産更生債権及びこれらに準ずる債権」とは、破産手続開始、更生手続開始、再生手続等の申立て等の事由により経営破綻に陥っている債務者に対する債権及びこれらに準ずる債権です。
2.「危険債権」とは、債務者が経営破綻の状態には至っていないが、財政状態及び経営成績が悪化し、契約に従った債権の元本の回収及び利息の受取りができない可能性の高い債権で、「破産更生債権及びこれらに準ずる債権」に該当しない債権です。
3.「要管理債権」とは、信用金庫法上の「三月以上延滞債権」及び「貸出条件緩和債権」に該当する貸出金の合計額です。
4.「三月以上延滞債権」とは、元本又は利息の支払が約定支払日の翌日から三月以上遅延している貸出金で、「破産更生債権及びこれらに準ずる債権」及び「危険債権」に該当しない貸出金です。
5.「貸出条件緩和債権」とは、債務者の経営再建等を図ることを目的として、金利の減免、利息の支払猶予、元本の返済猶予、債権放棄その他の債務者に有利となる取決めを行った貸出金で、「破産更生債権及びこれらに準ずる債権」「危険債権」「三月以上延滞債権」に該当しない貸出金です。
6.「正常債権(B)」とは、債務者の財政状態及び経営成績に特に問題がない債権であり、「破産更生債権及びこれらに準ずる債権」、「危険債権」、「要管理債権」以外の債権です。
7.「担保・保証等による回収見込額」(c)は、自己査定に基づいて計算した担保の処分可能見込額及び保証による回収が可能と認められる額の合計額です。
8.「貸倒引当金」(d)には、正常債権に対する一般貸倒引当金を除いて計上しております。
9.「破産更生債権及びこれらに準ずる債権」、「危険債権」及び「正常債権」が対象となる債権は、貸借対照表の「有価証券」中の社債(その元本の償還及び利息の支払の全部又は一部について保証しているものであって、当該社債の発行が有価証券の私募(金融商品取引法第2条第3項)によるものに限る。)、貸出金、外国為替、「その他資産」中の未収利息及び仮払金並びに債務保証見返の各勘定に計上されるもの並びに注記されている有価証券の貸付を行っている場合のその有価証券(使用貸借又は賃貸借契約によるものに限る。)です。

有価証券の時価情報

満期保有目的の債券

(単位:百万円)

区分		令和4年9月期 貸借対照表計上額	令和4年9月期 時価	令和4年9月期 差額	令和4年3月期 貸借対照表計上額	令和4年3月期 時価	令和4年3月期 差額
時価が貸借対照表計上額を超えるもの	国債	2,050	2,299	248	2,053	2,340	287
	地方債	—	—	—	—	—	—
	社債	200	200	0	200	200	0
	その他	2,000	2,156	156	2,400	2,607	207
	小計	4,250	4,655	405	4,653	5,148	495
時価が貸借対照表計上額を超えないもの	国債	—	—	—	—	—	—
	地方債	—	—	—	—	—	—
	社債	—	—	—	—	—	—
	その他	2,800	2,469	△330	1,900	1,733	△166
	小計	2,800	2,469	△330	1,900	1,733	△166
合計		7,050	7,125	74	6,553	6,882	329

(注) 1.時価は、期末日における市場価格等に基づいております。
2.上記の「その他」は、外国証券及び投資信託等です。
3.時価を把握することが極めて困難と認められる有価証券は本表に含めておりません。

時価を把握することが極めて困難と認められる有価証券

(単位:百万円)

	令和4年9月末	令和4年3月末
満期保有目的の債券	—	—
子会社・子法人等株式	10	10
その他有価証券	3	3
非上場株式	3	3

その他有価証券

(単位:百万円)

区分			令和4年9月期 貸借対照表計上額	令和4年9月期 取得原価	令和4年9月期 差額	令和4年3月期 貸借対照表計上額	令和4年3月期 取得原価	令和4年3月期 差額
貸借対照表計上額が取得原価を超えるもの	株式		—	—	—	—	—	—
	債券		8,902	8,783	118	9,416	9,254	162
		国債	1,161	1,120	40	1,179	1,127	51
		地方債	5,791	5,732	59	5,724	5,645	79
		社債	1,949	1,930	18	2,512	2,480	31
	その他		319	300	19	841	794	47
	小計		9,221	9,083	137	10,258	10,048	210
貸借対照表計上額が取得原価を超えないもの	株式		—	—	—	—	—	—
	債券		13,570	14,021	△451	12,532	12,724	△191
		国債	10,163	10,554	△390	9,597	9,762	△165
		地方債	2,861	2,913	△51	2,699	2,724	△25
		社債	545	553	△8	235	236	△0
	その他		4,863	5,879	△1,016	6,624	6,978	△354
	小計		18,433	19,900	△1,467	19,157	19,702	△545
合計			27,655	28,984	△1,329	29,415	29,751	△335

(注) 1.貸借対照表計上額は、期末日における市場価格等に基づいております。
2.上記の「その他」は、外国証券及び投資信託等です。
3.時価を把握することが極めて困難と認められる有価証券は本表に含めておりません。

自己資本比率の状況

（単位:百万円）

項目	令和4年9月末	令和4年3月末	令和3年9月末
自己資本の額	6,686	6,460	6,483
コア資本に係る基礎項目の額	6,864	6,643	6,661
普通出資又は非累積的永久優先出資に係る会員勘定の額	6,638	6,435	6,341
コア資本に係る基礎項目の額に算入される引当金の額	226	208	320
コア資本に係る調整項目の額	178	183	178
リスク・アセット等の額の合計額	68,855	68,954	65,022
資産（オン・バランス）項目	65,098	65,061	61,661
オフ・バランス取引項目	606	743	327
オペレーショナル・リスク相当額の合計額を8%で除して得た額	3,150	3,150	3,033
自己資本比率	9.71%	9.36%	9.97%

総所要自己資本額	2,754	2,758	2,600
信用リスクに対する所要自己資本の額	2,628	2,632	2,479
オペレーショナル・リスクに対する所要自己資本の額	126	126	121

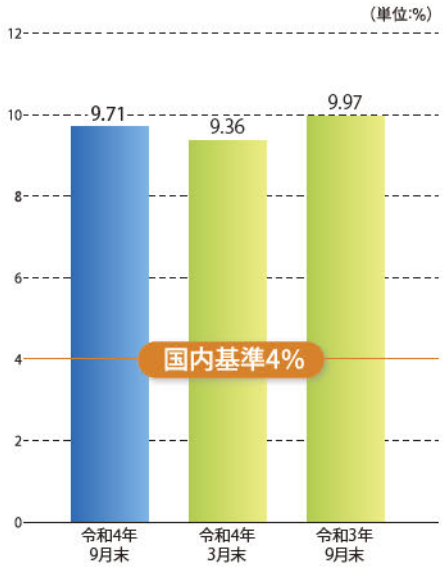

自己資本比率算出のための引当金等の計算については以下の方法により算出しています。
1．一般貸倒引当金は前期末予想損失率を使用し債権残高は9月末基準日の自己査定による債務者区分毎の残高としております。
2．個別貸倒引当金は9月末基準日の自己査定による債務者区分（破綻先・実質破綻先・破綻懸念先）により個別に計算しております。
　・信用部分の計算は担保及び保証等による調整を行っております。
3．その他の引当金については本決算に準じた処理とし、9月末時点で算出した必要額を引当てております。

（注）自己資本比率の算出方法を定めた「信用金庫法第89条1項において準用する銀行法第14条の2の規定に基づき、信用金庫及び信用金庫連合会がその保有する資産等に照らし自己資本の充実の状況が適当であるかどうかを判断するための基準（平成18年金融庁告示第21号）」に基づき算出しております。
なお、当金庫は国内基準を採用しております。

業務純益、実質業務純益、コア業務純益及びコア業務純益（投資信託解約損益を除く。）

（単位:千円）

	令和4年9月	令和4年3月	令和3年9月
業務純益	218,320	527,871	283,536
実質業務純益	236,184	455,102	323,202
コア業務純益	236,184	444,963	259,203
コア業務純益（投資信託解約損益を除く）	236,184	444,963	259,203

（注）
1．業務純益＝業務収益－（業務費用－金銭の信託運用見合費用）
　業務費用には、例えば人件費のうちの役員賞与等のような臨時的な経費等を含まないこととしています。
　また、貸倒引当金繰入額が全体として繰入超過の場合、一般貸倒引当金繰入額（または取崩額）を含みます。
2．実質業務純益＝業務純益＋一般貸倒引当金繰入額
　実質業務純益は、業務純益から、一般貸倒引当金繰入額の影響を除いたものです。
3．コア業務純益=実質業務純益－国債等債券損益
　国債等債券損益は、国債等債券売却益、国債等債券償還益、国債等債券売却損、国債等債券償還損、国債等債券償却を通算した損益です。

ネットワークのご案内

幌加内支店【令和４年５月移転オープン】

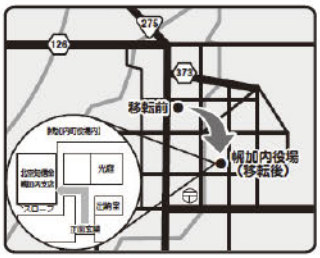

営業地区一覧

北海道	深川市・滝川市・旭川市・留萌市・砂川市・札幌市・石狩市・江別市・北広島市・恵庭市
雨竜郡	妹背牛町・沼田町・幌加内町・秩父別町・北竜町・雨竜町
樺戸郡	新十津川町
空知郡	奈井江町
上川郡	東川町・東神楽町・鷹栖町・比布町・当麻町

店舗一覧及びATM設置状況

名称	郵便番号	所在地	電話番号	ATM稼働時間		設置台数	両替機
本店	074-8686	深川市４条8番16号	☎0164-22-1212	平日 土日祝※2	8:00-20:00 8:00-18:00	3台	9:00-16:00 —
妹背牛支店	079-0500	雨竜郡妹背牛町字妹背牛382番地の8	☎0164-32-2401	平日 土日祝※2	9:00-18:00 9:00-17:00	1台	— —
沼田支店	078-2202	雨竜郡沼田町南1条2丁目5番3号	☎0164-35-2525	平日 土日祝※2	9:00-18:00 9:00-17:00	1台	— —
納内支店※	078-0151	深川市納内町３丁目2番17号	☎0164-24-2005	平日	9:00-18:00	1台	—
幌加内支店※	074-0411	雨竜郡幌加内町字幌加内4699番地 幌加内町役場内	☎0165-35-2054	平日	9:00-17:30	1台	—
秩父別支店※	078-2100	雨竜郡秩父別町字秩父別1272番地の7	☎0164-33-2121	平日	9:00-18:00	1台	—
雨竜支店※	078-2600	雨竜郡雨竜町字フシコウリウ104番地	☎0125-77-2311	平日	9:00-18:00	1台	—
北竜支店※	078-2512	雨竜郡北竜町字和6番地の1	☎0164-34-2540	平日	9:00-18:00	1台	—
旭川支店	070-8004	旭川市神楽4条4丁目2番14号	☎0166-60-3511	平日	9:00-18:00	1台	—
滝川支店	073-0022	滝川市大町３丁目1番8号	☎0125-22-3311	平日	9:00-18:00	1台	—
西支店※	074-0012	深川市西町2番21号	☎0164-22-7126	平日	9:00-18:00	1台	—
旭川東支店※	078-8343	旭川市東光３条２丁目1番25号	☎0166-33-9111	平日	9:00-17:30	1台	—
札幌支店	060-0042	札幌市中央区大通西11丁目4番地 大通藤井ビル2階	☎011-204-7711	平日	9:00-17:30	1台	—
麻生支店※	001-0037	札幌市北区北37条西4丁目3番12号 藤井ビルN37 1階	☎011-788-6566	平日	9:00-17:30	1台	—

※の店舗は11:30～12:30の間昼休み（窓口閉鎖）とさせていただきます。　※2一部お取扱い出来ないお取引があります。

店外ATM

店名	住所	ATM稼働時間		設置台数	サービス内容
四条出張所	深川市4条12番6号 いちご館	平日 土日祝※3	9:00-18:00 9:00-17:00	1台	入金 出金 振込
コープさっぽろふかがわ店出張所	深川市1条6番25号コープさっぽろ ふかがわ店内	平日 土日祝※3	9:00-18:00 9:00-18:00	1台	
深川第一病院出張所	深川市あけぼの町1番1号 深川第一病院内	平日	9:00-18:00	1台	

※3一部お取扱い出来ないお取引があります。

共同利用ATM

店名	住所	ATM稼働時間		設置台数	サービス内容
深川市立病院出張所	深川市6条6番1号 深川市立病院1階	平日	9:00-17:00	1台	出金 振込

他金融機関との共同設置稼働店です。一部お取扱い出来ないお取引があります。